

# Электронно-библиотечная система «Юрайт»

[www.biblio-online.ru](http://www.biblio-online.ru)

# Общая информация

- ❑ ТвГТУ предоставлен лицензионный доступ к ЭБС «Юрайт».
- ❑ Подписка включает в себя **весь ресурс** по самым разным темам: Экономика, Экология, Химия, Философия, Геология, Социология, и др.
- ❑ Все издания в ЭБС представлены с сохранением оригинальной верстки.

# Доступ пользователей


- Сайт ЭБС «Юрайт» - [www.biblio-online.ru](http://www.biblio-online.ru)
- Сайт ЗНБ ТвГТУ - <http://lib.tstu.tver.ru>  
(Разделы «Ресурсы и ЭБС»,  
«Лицензионные ресурсы»)

# Возможности ЭБС

- ❑ Качественный контент для обучения
- ❑ Удобные навигационные средства (поиск интуитивный, расширенный, по дисциплинам)
- ❑ Полнотекстовый просмотр подписных изданий
- ❑ Доступ к архивам
- ❑ Доступ к новым изданиям в течение срока подписки
- ❑ Просмотр и скачивание дополнительных материалов
- ❑ Удобные сервисы для работы с книгой (создание закладок, цитирование, добавление в избранное)
- ❑ Специальные сервисы для преподавателей и библиотекарей

**Пользоваться ресурсами ЭБС из компьютерной сети вуза можно без авторизации, но не все сервисы будут доступны.**


- ▶ Навигация по каталогу
- ▶ Ознакомление с текстом (первые 10% страниц текста)
- ▶ Просмотр полных текстов (доступных по подписке) из локальной сети вуза
- ▶ Просмотр и скачивание дополнительных материалов (хрестоматий и др.)
- ▶ Все виды поиска
- ▶ Экспорт информации в Excel



**Доступно без  
авторизации**

***Все вышеперечисленное и  
кроме того:***

- ▶ Создание закладок в тексте
- ▶ Цитирование (копирование 10% текста)
- ▶ Добавление изданий в «Избранное»
- ▶ Формирование индивидуальных подборок литературы
- ▶ Индивидуальная книжная полка преподавателя
- ▶ Администрирование



**Доступно после  
авторизации**



# Регистрация

# Персональная регистрация необходима

- ❑ для работы в ЭБС с домашнего компьютера
- ❑ для полноценного доступа ко всем сервисам
- ❑ для подключения к программе ИКПП (Индивидуальная книжная полка преподавателя)

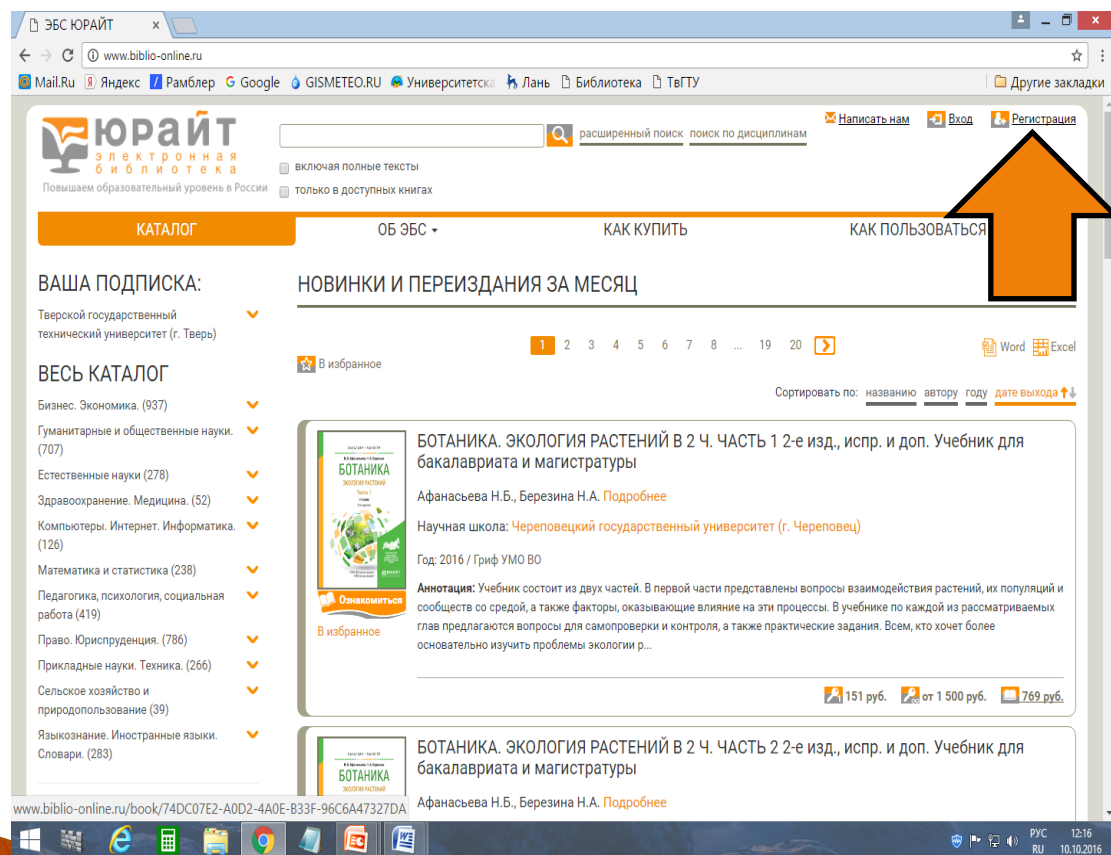
# Два этапа регистрации

Заполнение персональных данных пользователя на регистрационной форме

Подтверждение регистрации – переход на сайт ЭБС по специальной ссылке, отправленной на e-mail



Привязка к вузу осуществляется только из компьютерной сети ТвГТУ. При регистрации из частной сети пользователю необходимо для самоподтверждения хотя бы один раз зайти на сайт ЭБС с компьютера вуза.



- В правом верхнем углу сайта нажмите кнопку «Регистрация»
- Заполните соответствующие поля регистрационной формы
- Для преподавателя обязательным является поле «Дисциплины»
- Подтвердите лицензионное соглашение
- Получив на e-mail письмо, перейдите по ссылке на сайт ЭБС в течение 10 дней

# Основные разделы

# 1. Раздел «Каталог»

- ❑ Раздел открывается новинками за последние 30 дней
- ❑ Слева на экране расположены два каталога: «Ваша подписка» и «Весь каталог»
- ❑ Имеются тематические подразделы с указанием количества книг в каждой категории
- ❑ В центре экрана выгружаются списки книг.  
Возможность полнотекстового доступа обозначена символом «Читать». При нажатии кнопки открывается программа для чтения (вьювер)
- ❑ Список изданий можно экспортировать в Excel и Word

# Другие разделы

- 2. Об ЭБС** Общая информация о системе, лицензии и контакты
- 3. Как купить** Инструкции по оформлению подписки, сведения по приобретению печатных и электронных изданий
- 4. Как пользоваться** Инструкции для пользователей по вопросам регистрации, по поиску в каталоге, работе с текстом, по оформлению заявок на приобретение продукции издательства, а также инструкции для преподавателей по подключению и использованию ИКПП

# Работа с фондом ЭБС

# Поисковая система

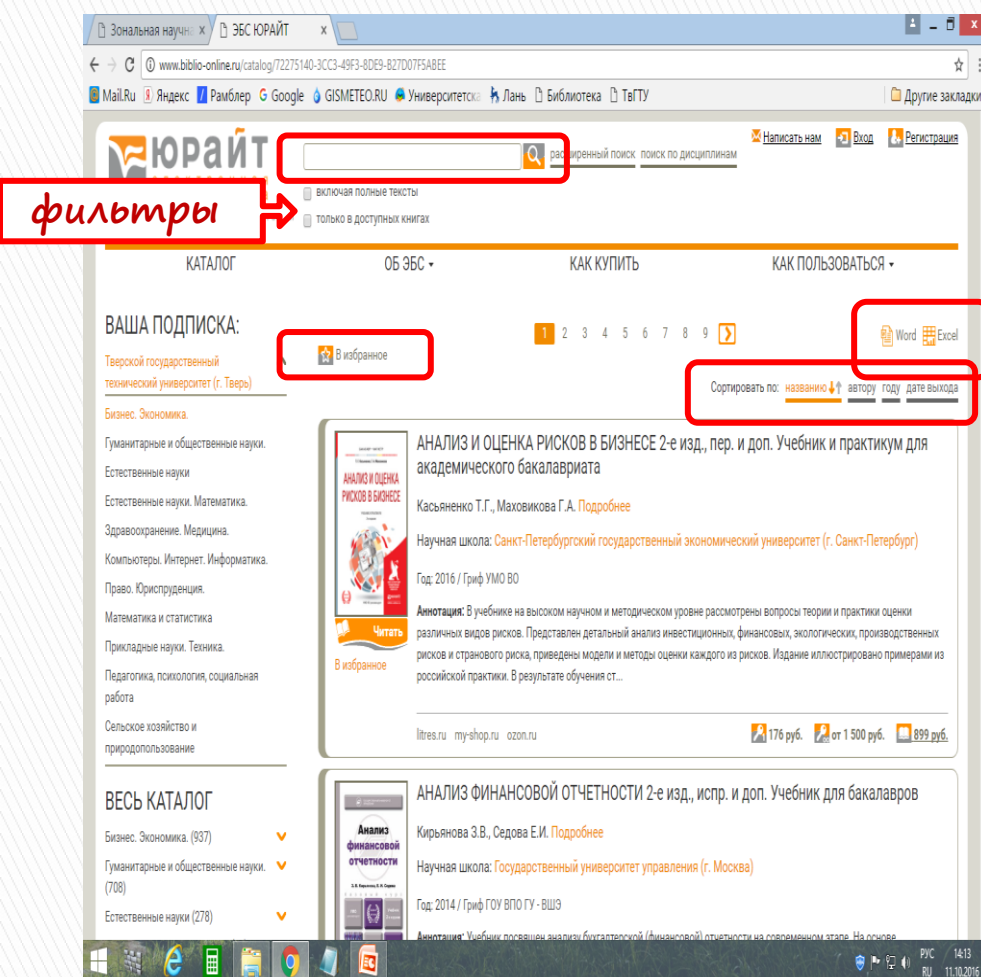
**В ЭБС «Юрайт» доступны три вида поиска:**

Интуитивный

Расширенный

По дисциплинам

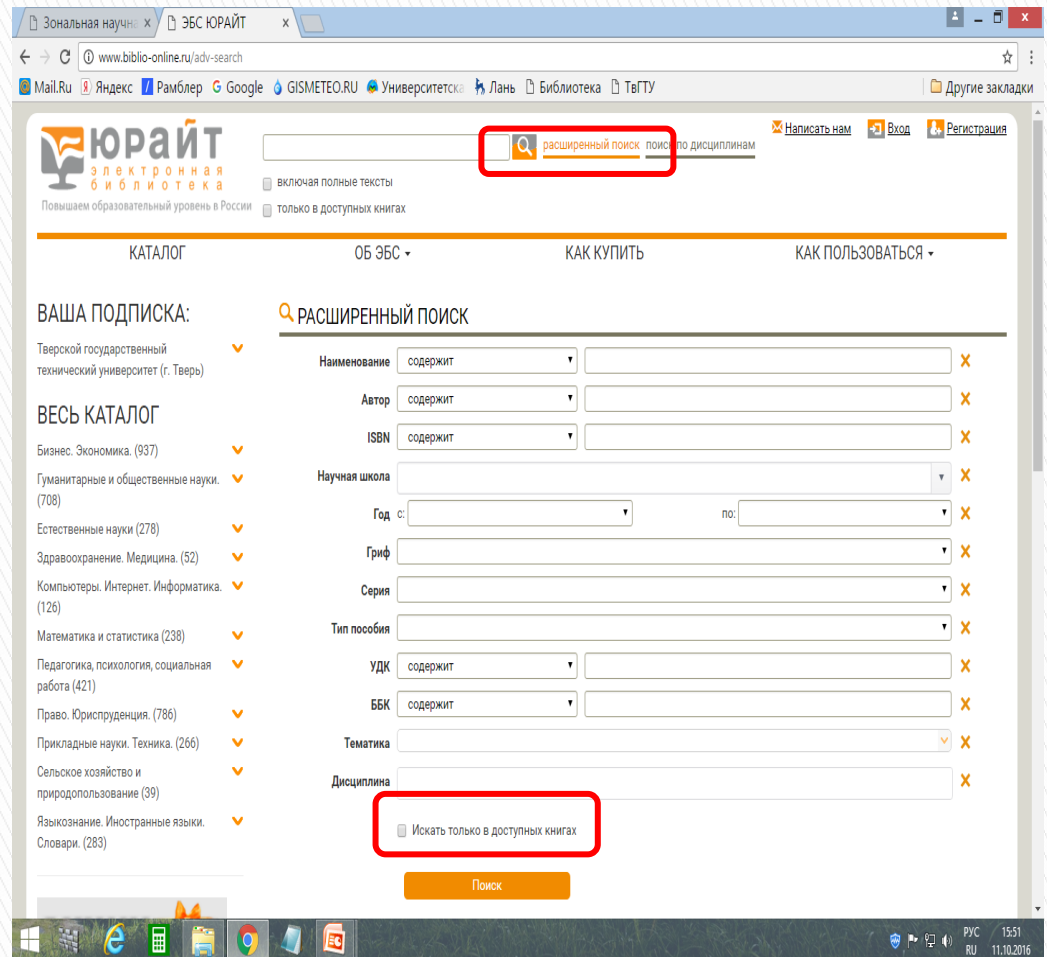
# Интуитивный поиск



- В верхней части экрана в поисковое поле вводится запрос (автор или заглавие или слово)
- При выборе фильтра **«Включая полные тексты»**, поиск осуществляется не только по каталогу, но и по содержимому книг
- Фильтр **«Только в доступных книгах»** позволяет ограничить поиск только подписными изданиями
- По умолчанию список выгружается с сортировкой **по релевантности** (степени соответствия запросу). Есть возможность выбрать более удобную **сортировку**
- Есть кнопки для перевода списка в Excel и Word

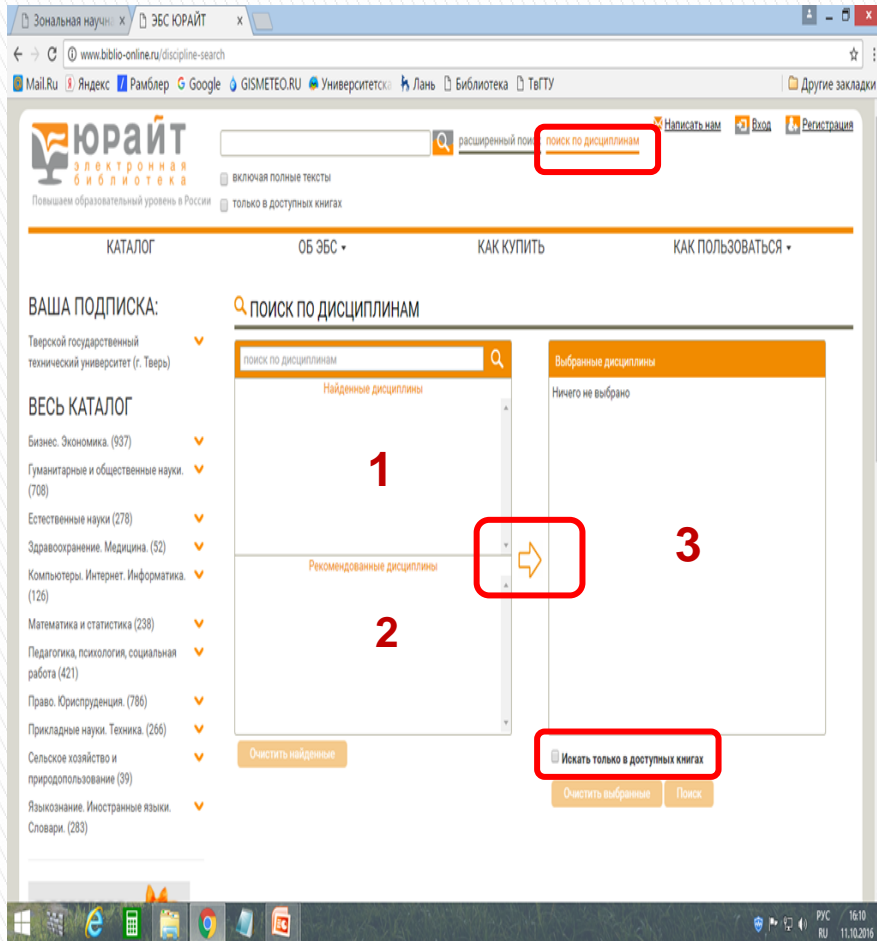
# Расширенный поиск

- Представляет собой соединение двух поисков: **«Интуитивного»** и **«По дисциплинам»**, а затем поиск изданий по выбранным дисциплинам
- Фильтр **«Искать в доступных книгах»** ограничивает поиск подпиской вуза
- Более интересен для сотрудников библиотек





# Поиск по дисциплинам



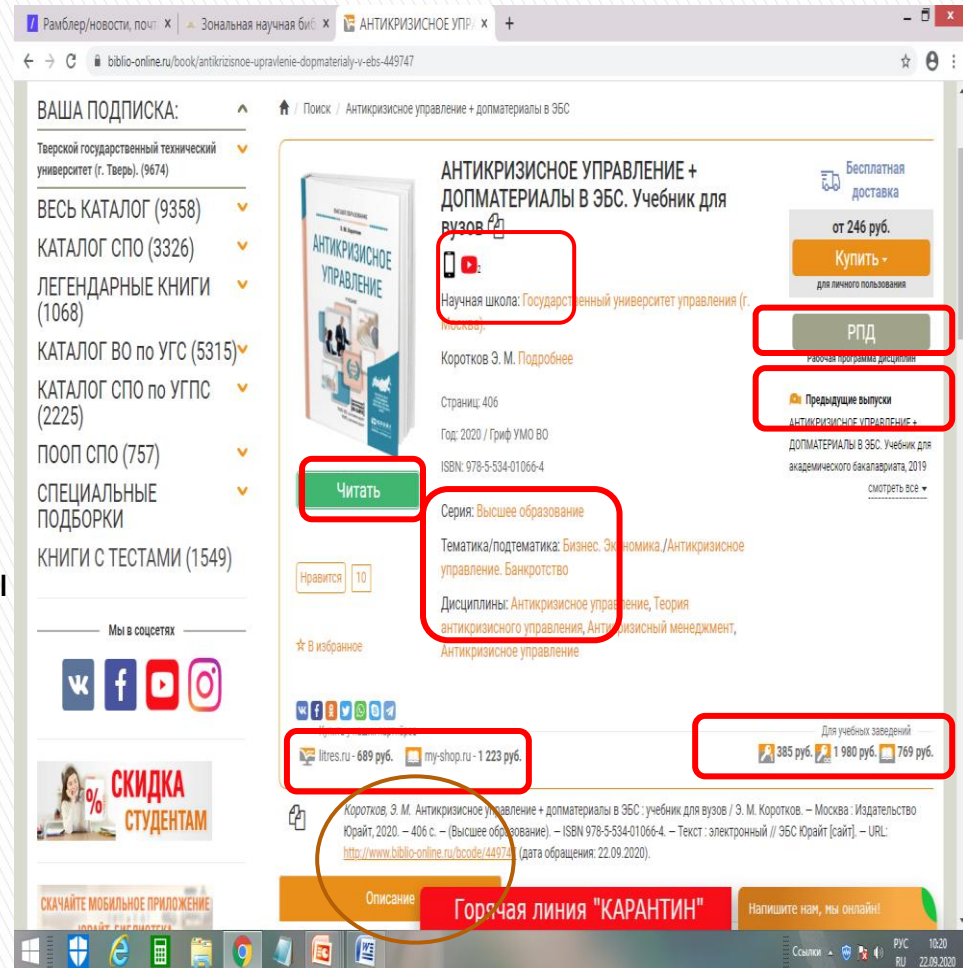
- ❑ Интерфейс поиска состоит из трех «корзин»
- ❑ В левой части производится выбор дисциплин
- ❑ В поисковое поле вводится слово
- ❑ В первую «корзину» выгружаются **«Найденные дисциплины»**. С помощью стрелки выбираем одну или несколько
- ❑ Во второй – **«Рекомендованные дисциплины»** (выбираем)
- ❑ В третьей «корзине» остаются **«Выбранные дисциплины»**
- ❑ **«Поиск»**
- ❑ Также есть **фильтр**, ограничивающий поиск подписными изданиями

# Работа с книгой

Выбрать книгу из списка можно, кликнув на изображение обложки или на заглавие

На странице книги представлены:

- ❑ библиографическое описание, аннотация, оглавление
- ❑ разделы, в которые входит данное издание
- ❑ цена печатной и электронной версии книги в издательстве (внизу справа) и интернет-магазины, где ее можно купить (внизу справа)
- ❑ функция «Предыдущее издание» с переходом к ранее изданным версиям книги
- ❑ «Связанные издания» - рекомендованы в комплект к данной книге (например, практикум)
- ❑ «Дополнительные материалы» - хрестоматии, таблицы, ит.д.
- ❑ Видеоматериалы
- ❑ РПД (для преподавателей)
- ❑ Кнопка добавления «В избранное»



# Чтение книги

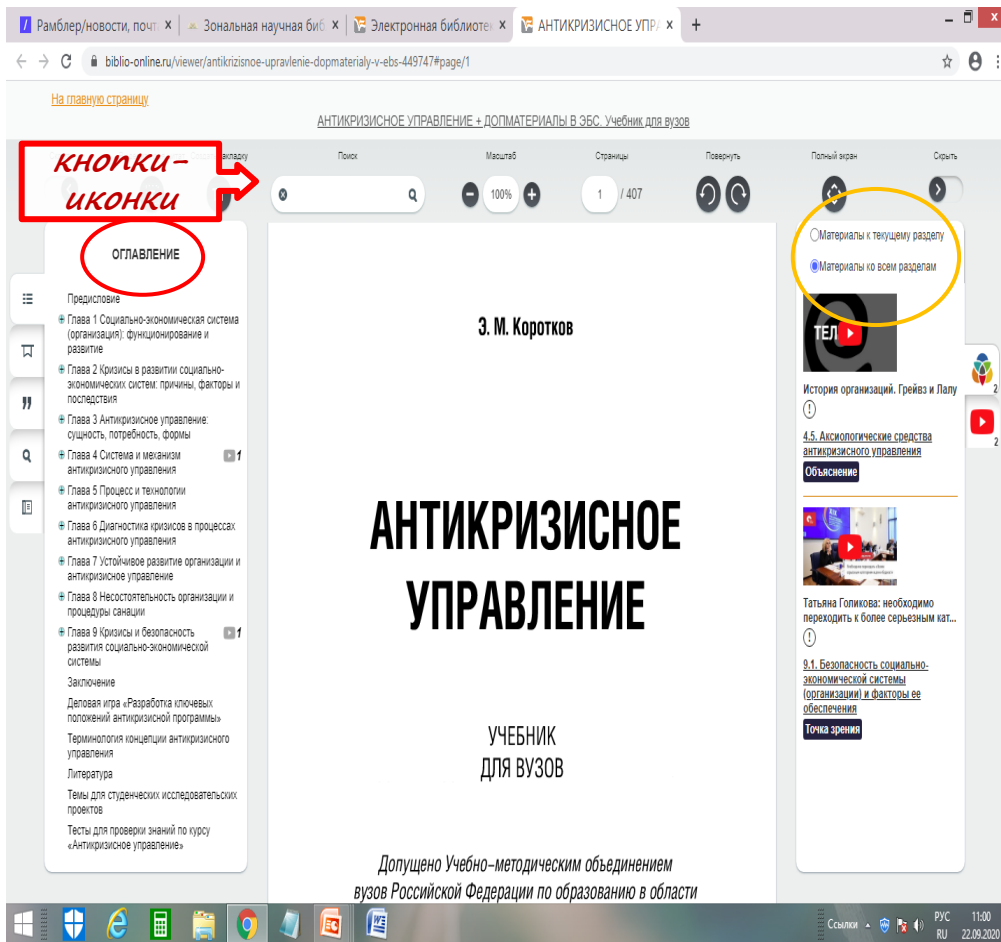
❑ Кнопка «**Читать**» - загружает программу для чтения (вьювер)

❑ На верхней панели инструментов есть кнопки-иконки для работы с текстом. Некоторые из них доступны только в «Личном кабинете» после регистрации

❑ Справа - видеоматериалы к данному учебнику

❑ В левом меню представлено оглавление книги и отражаются все результаты вашей работы с текстом

❑ Скачивание текста невозможно за исключением дополнительных материалов (хрестоматий, таблиц и др.) Только работа с цитатами и закладками в личном кабинете



# Индивидуальная книжная полка преподавателя (ИКПП)

## Возможности сервиса

- ❑ Бесплатное подключение к ИКПП, не зависящее от наличия у вуза лицензионной подписки
- ❑ Полнотекстовый доступ к книгам по выбранным при регистрации дисциплинам
- ❑ Получение информации обо всех учебниках по специальности, вышедших в издательстве «Юрайт»

## Подключение

- ❑ Обязательная регистрация
- ❑ Отправление «Заявки на подключение к ИКПП в библиотеку своего вуза»
- ❑ Получение подтверждения о подключении от ЭБС

# Как оформить заявку на подключение к ИКПП?

- ❑ Войти в «Личный кабинет»
- ❑ В верхней части экрана есть надпись «Вы не подключены к программе «Индивидуальная книжная полка преподавателя»
- ❑ Кликнуть на кнопку «Отправить запрос на подключение»
- ❑ Дождаться подтверждения запроса Администратором

## ❑ Как пользоваться ИКПП?

- ❑ При первом обращении к сервису ваша книжная полка пуста
- ❑ Список по выбранным дисциплинам сформирован
- ❑ Под изображением книги символ «Ознакомиться»
- ❑ Ниже – кнопка «На полку». Выбираете книги
- ❑ На полке символ меняется на «Читать». В течение 7 дней можно полноценно работать с книгой, затем обменять
- ❑ Подробные инструкции на сайте ЭБС